

BAG versie

Het is nu bij alle vier de modellen mogelijk de Bag Versie op te geven.

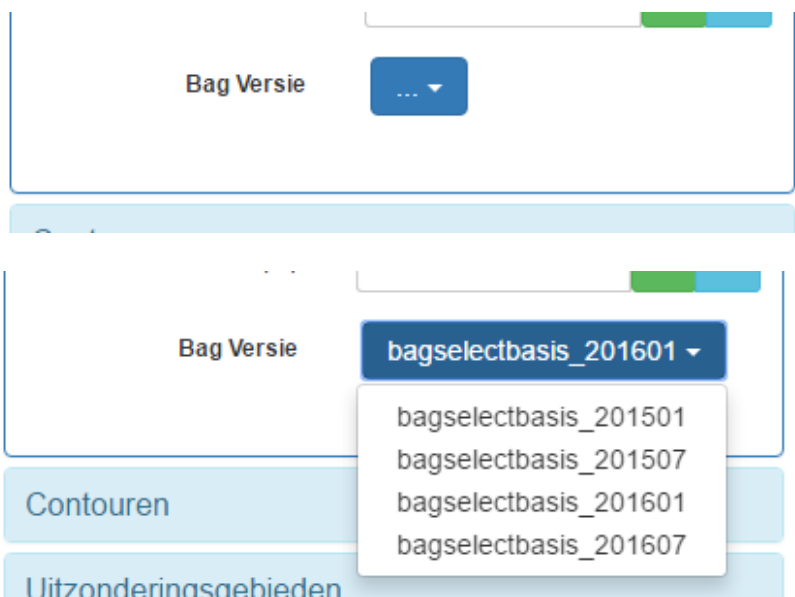
Bestaande rekengevallen

Bij bestaande rekengevallen is dit veld leeg, omdat niet eenvoudig te achterhalen is welke versie gebruikt is. Zodra er opnieuw gerekend wordt, wordt dit veld automatisch gevuld.

Nieuwe rekengevallen

Bij nieuwe rekengevallen is het veld gevuld met de meest recente versie.

Na rekenen worden na selectie van een andere versie de oude resultaten automatisch weggegooid.

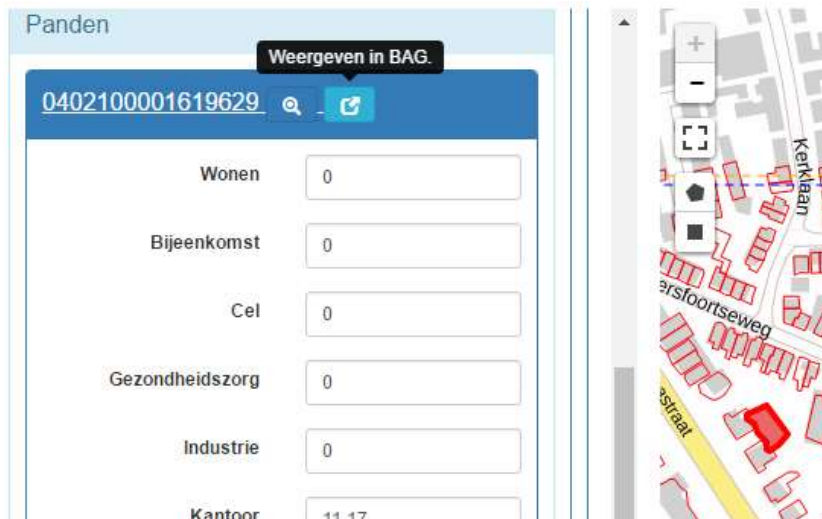


BAG meldingen

Het is bij panden nu mogelijk direct naar de BAG viewer te springen. Klik met de rechtermuisknop op een pand en in het contextmenu verschijnt de optie 'Weergeven in BAG'.



Ook wanneer een pand is geselecteerd om aan te passen, kun je bovenaan het paneel in de balk op de knop Weergeven in BAG klikken.

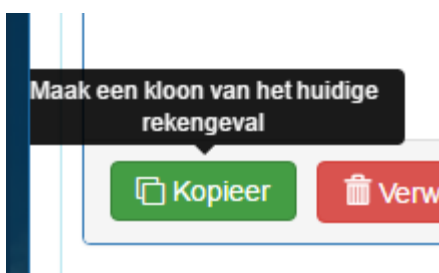


Vervolgens wordt de BAG viewer pagina getoond met het betreffende pand in beeld:



Kopiëren Rekengeval

Het is nu mogelijk een rekengeval (inclusief alle invoer) te kopiëren.



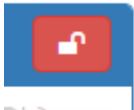
De naam van het bestaande rekengeval wordt in dat geval overgenomen met de tekst 'Kopie van' ervoor.

Safeti Project 1 Rekengeval 1

Kopie van Safeti Project 1 Rekengeval 1

Bevriezen Rekengeval



Rechtsboven in een rekengeval kun je, alleen indien een rekengeval berekend is, met het slotje het rekengeval bevriezen. Dan is het rekengeval niet meer te editen. Wel kan er dan uiteraard een kopie gemaakt worden van het rekengeval, om verder mee te werken. Zo kunnen eenvoudig varianten worden doorgerekend, zonder telkens de oude invoer kwijt te zijn.



Na bevriezen zijn invoervelden grijs:

Instellingen


Algemeen:

Naam	Safeti Project 1 Rekengeval 1
Extra Buffer (m)	0  
Bag Versie	bagselectbasis_201601 ▾

Zijn de edit knoppen in de kaart verdwenen.



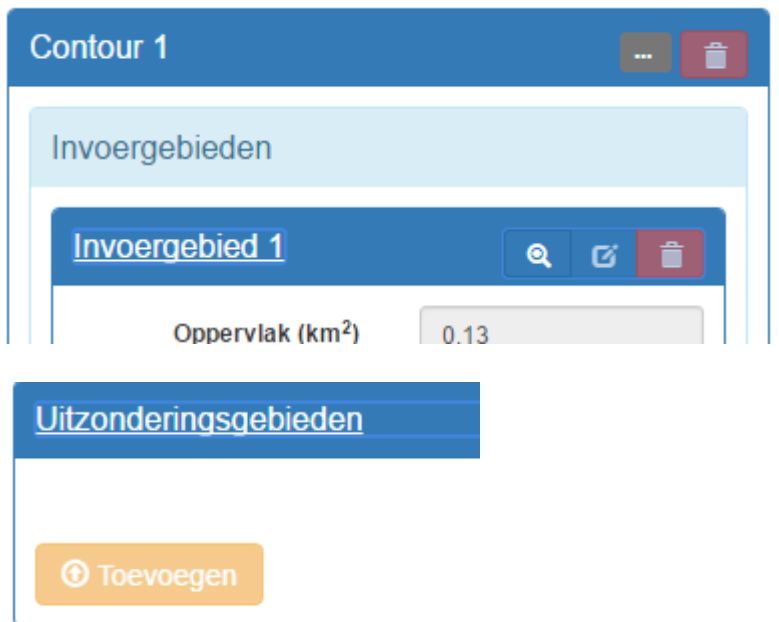
Zijn bepaalde knoppen in de knoppenbalk grijs.



Zijn bepaalde menu opties achter knoppen grijs:



Zijn bepaalde edit-knoppen in de contour en uitzonderingsblokken grijs:



In het overzicht met rekengevallen kun je nu direct zien welke rekengevallen zijn doorgerekend en welke bevroren, en welke niet.

Rekengevallen				
Naam	Aangemaakt	Gewijzigd	Gerekend	Bevroren
Safeti Project 1 Rekengeval 1	Nov 3, 2016 5:07:18 PM	Nov 4, 2016 11:06:44 AM	Ja	Nee
Safeti Project 1 Rekengeval 46	Nov 4, 2016 10:42:56 AM	Nov 4, 2016 10:42:56 AM	Nee	Nee
Kopie van Safeti Project 1 Rekengeval 1	Nov 4, 2016 10:47:26 AM	Nov 4, 2016 10:47:26 AM	Nee	Nee
Kopie van Safeti Project 1 Rekengeval 1	Nov 4, 2016 10:48:44 AM	Nov 4, 2016 10:48:44 AM	Nee	Nee
<i>Maak een nieuw rekengeval</i>				